

GT

Grow Together

11호

STEP 3

TWIPEA

Infinite Combination

생활도구



DA'NA
P L A Y

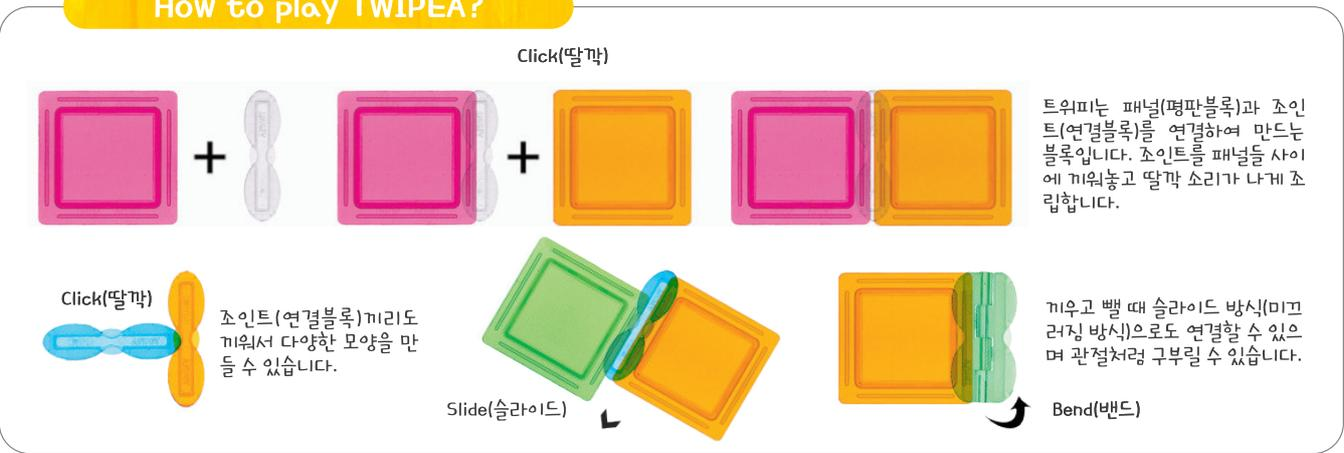
트위피란?

트위피(TWIPEA)란 이름은 Transparent Window(투명한 창문)와 PEANUT(땅콩)의 합성어로 창문은 트위피의 평면 블록을 땅콩은 연결 블록을 의미합니다. 또한, 어린이를 상징하는 땅콩 모양의 블록과 세상으로 나가는 통로를 상징하는 창문 모양의 블록이 만나 어린이와 세상이 분리된 것이 아니라 함께 성장함을 상징적으로 나타내고 있습니다.

What does TWIPEA look like?



How to play TWIPEA?



reddot award 2017
honourable mention



차별화된 트위피 디자인

세계 3대 디자인어워드 중 하나인 '레드닷' 수상
미국 BRAIN CHILD 수상
굿 디자인 디자인진흥원장상 수상

실용성을 더한 트위피

일상생활에서 사용 가능한 연필꽂이, 사진액자, 무드등과 같은 다양한 물건들을 개성을 살려 예쁘고 실용적으로 만들어 사용할 수 있음

과학적 호기심을 자극하는 트위피

라이트 테이블과 거울 테이블 등을 활용하여 투명한 트위피가 다양한 모양의 모습과 색 그림자를 만들어 내며 변화하는 현상들은 어린이들의 과학적 호기심을 자극하고 창의성 발달의 기초가 되는 탐구심을 높여 줌

뇌의 발달과 트위피

트위피 블록을 활용한 놀이를 통해 영유아는 소근육운동 및 의미있는 감각적 경험을 하게 되어 뇌의 발달을 가져옴

생활도구

동영상 수업 자료



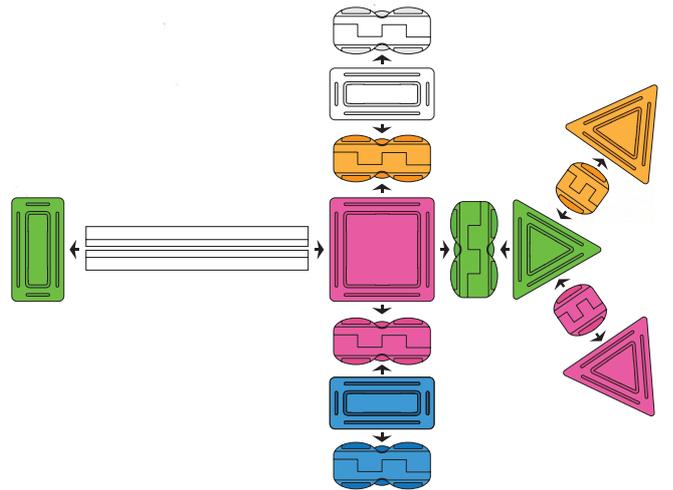

월	주제	주	소주제	트위피와 함께하는 활동	자연탐구 주제 중심의 함께 성장프로젝트	영역
1	생활도구	1	다양한 생활도구 I	청소기 만들기 트위피로 청소기를 만들고 청소를 도와줬던 경험을 이야기해 보아요	자료분석과 통계 (준거에 따라 분류하기) 병원에서 사용하는 도구에는 동그라미를, 소방서에서 사용하는 도구에는 네모를, 주방에서 사용하는 도구에는 세모로 표시해 보아요	사회관계
		2	다양한 생활도구 II	노트북 만들기 트위피를 이용해 노트북을 만들어 보아요	수와 연산 (말로 세기) 유치원에도 다양한 도구들이 있어요, 별지로 나가는 종이의 그림을 색칠하고 글씨를 쓴 다음에 접어서 책을 만들어 보아요	의사소통
		3	옛날의 생활도구	맷돌 만들기 트위피로 맷돌을 만들고 손과 팔을 이용해 맷돌 돌리는 방법을 따라해 보아요	자료분석과 통계 (자료를 수집하고 기록하기) 이름이 두 글자인 물건을 찾아 동그라미 표시해 보고 몇 개인지 개수를 적어 보아요	신체운동 건강
		4	편리한 생활도구	손전등 만들기 트위피를 이용해 손전등을 만들어 보아요	패턴과 대수 (수 표에서 규칙 인식하기) 생활 도구들의 그림을 보고 이름을 찾아 알맞게 색칠하고 써 보아요	예술경험



1. 다양한 생활도구 1

트위피로 만들기 / 사회관계

트위피로 청소기를 만들어 보아요!



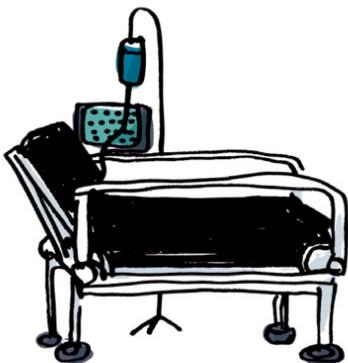


청소를 도와준 경험이 있나요?

내가 누군가를 도와줬을 때 나의 기분은 어땠나요?

자료분석과 통계 - 준거에 따라 분류하기

활동

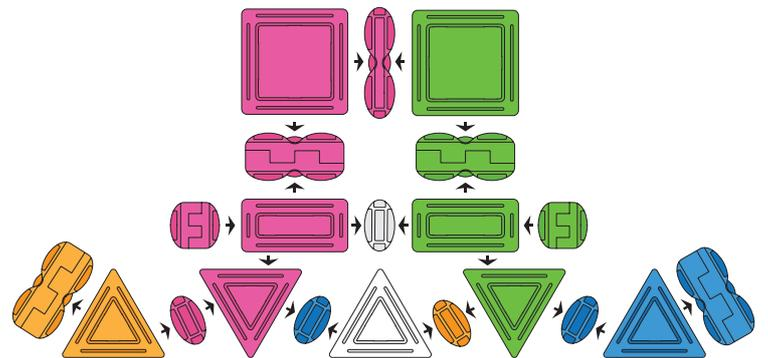
병원에서 사용하는 도구에는 동그라미(○)를, 소방서에서 사용하는 도구에는 네모(□)를, 주방에서 사용하는 도구에는 세모(△)로 표시해 보세요!



2. 다양한 생활도구 II

트위피로 만들기 / 의사소통

트위피로 노트북을 만들어 보아요!



노트북을 이용해 친구에게 편지를 보낼 수 있어요~

"사랑해", "친구야"


수와 연산 - 말로 세기

활동


유치원에도 다양한 도구들이 있어요. 별지로 나가는 종이의 그림을 색칠하고 글씨를 쓴 다음에 접어서 책을 만들어 보아요!




국자



가위



부채



크레파스



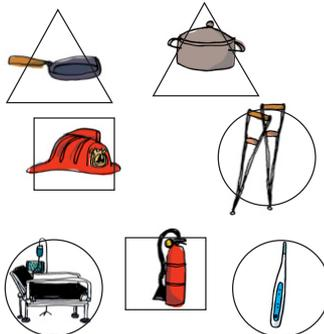
연필



망치

기억하기

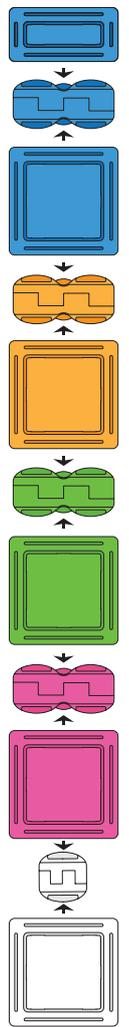
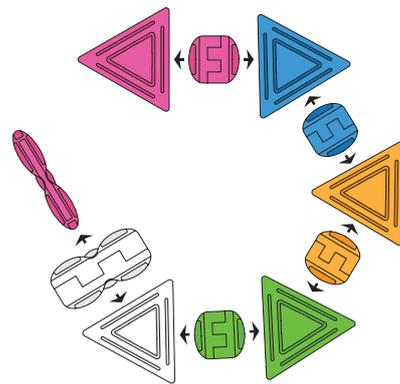
자료분석과 통계 (준거에 따라 분류하기)



3. 옛날 생활도구

트위피로 만들기 / 신체운동 · 건강

트위피로 매트들을 만들어 보아요!



우리 나라의 매트들은 손잡이를 한 방향으로 돌려요.

손과 팔을 이용해 매트 돌리는 방법을 따라해 보아요~

자료분석과 통계 - 자료를 수집하고 기록하기

활동

이름이 두 글자인 물건을 찾아 동그라미 표시해 보고 몇 개인지 개수를 적어 보아요!



(4) 개

기억하기

수와 연산 (말로 세기)



국자



가위



부채



크레파스



연필




망치

4. 편리한 생활도구

트위피로 만들기 / 예술경험

트위피로 손전등을 만들어 보아요!



수 표에서 규칙 인식하기

활동


생활 도구들의 그림을 보고 이름을 찾아 알맞게 색칠하고 써 보아요!



컴	노	트	퓨	북	터
---	---	---	---	---	---



냉	정	장	고	수	기
---	---	---	---	---	---



에	어	선	권	풍	기
---	---	---	---	---	---

기억하기

자료분석과 통계 (자료를 수집하고 기록하기)



짚신



맷돌



부채



항아리



엽전



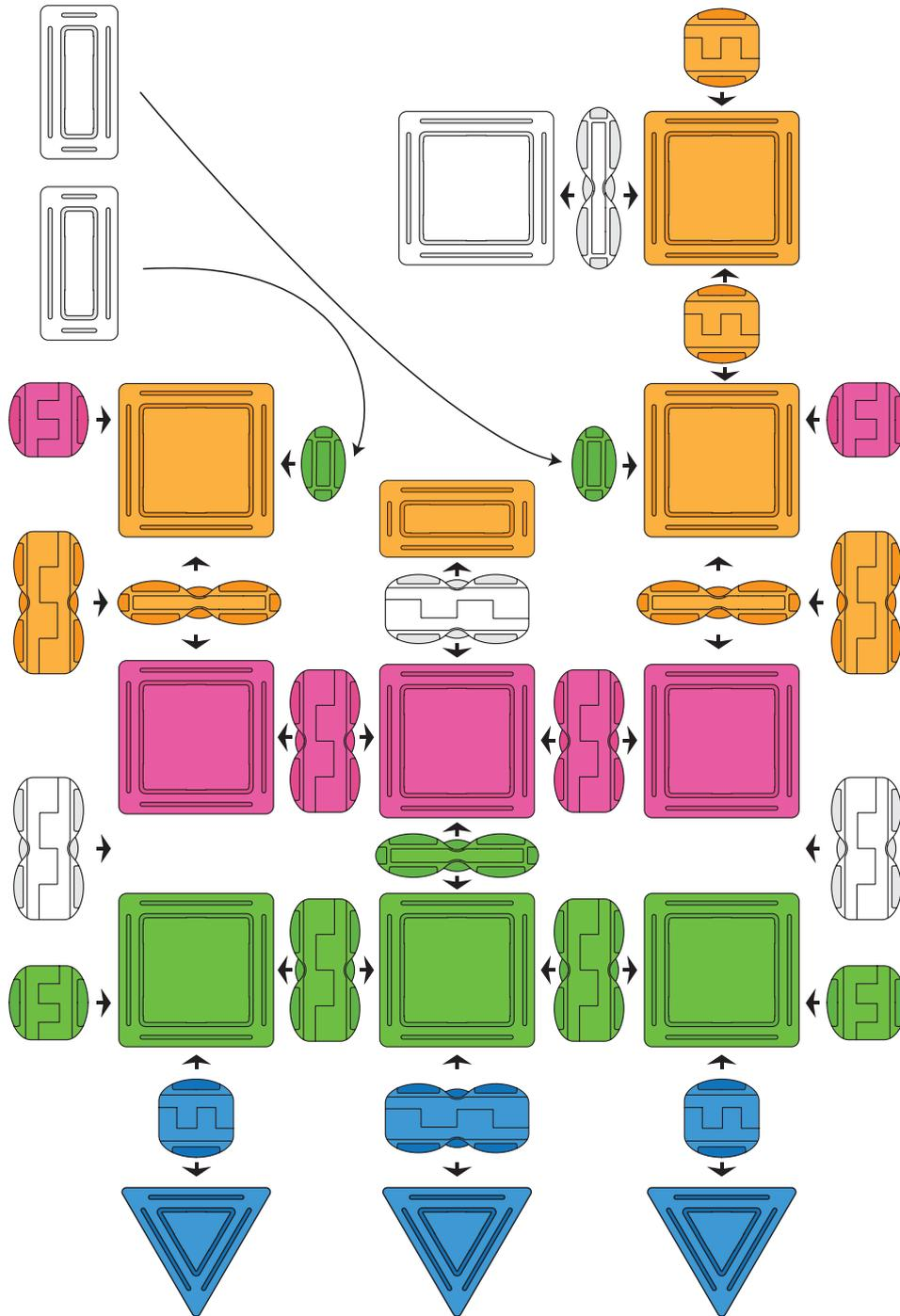
가마솥

(4) 개

Level
Up

복습하기 (로켓트편)

40 pieces



필요한 트위피 개수



(10개)



(3개)



(3개)



(10개)



(8개)



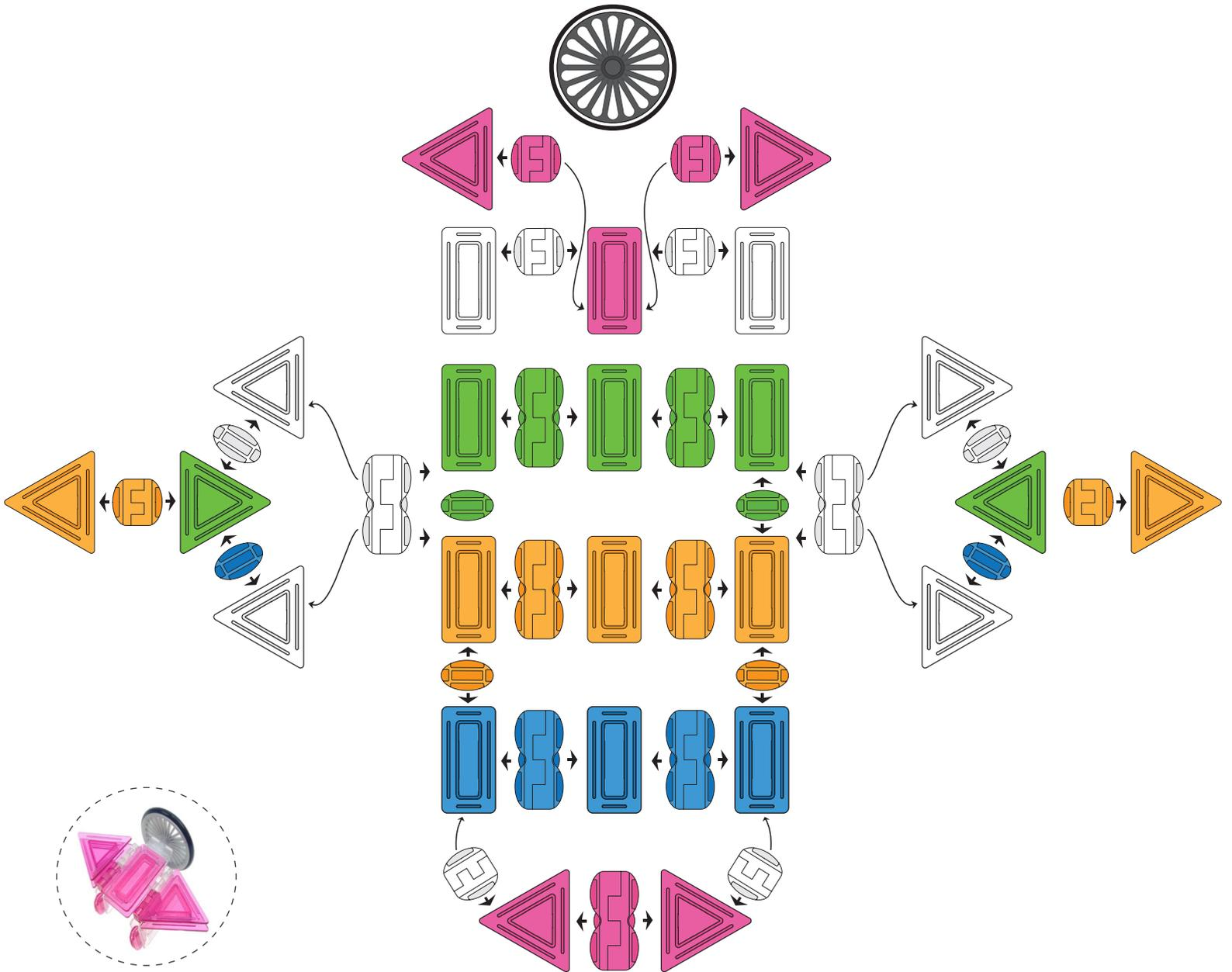
(4개)



(2개)

복습하기 (제트기편)

50 pieces



필요한 트윙피 개수



(12개)



(12개)



(9개)



(8개)



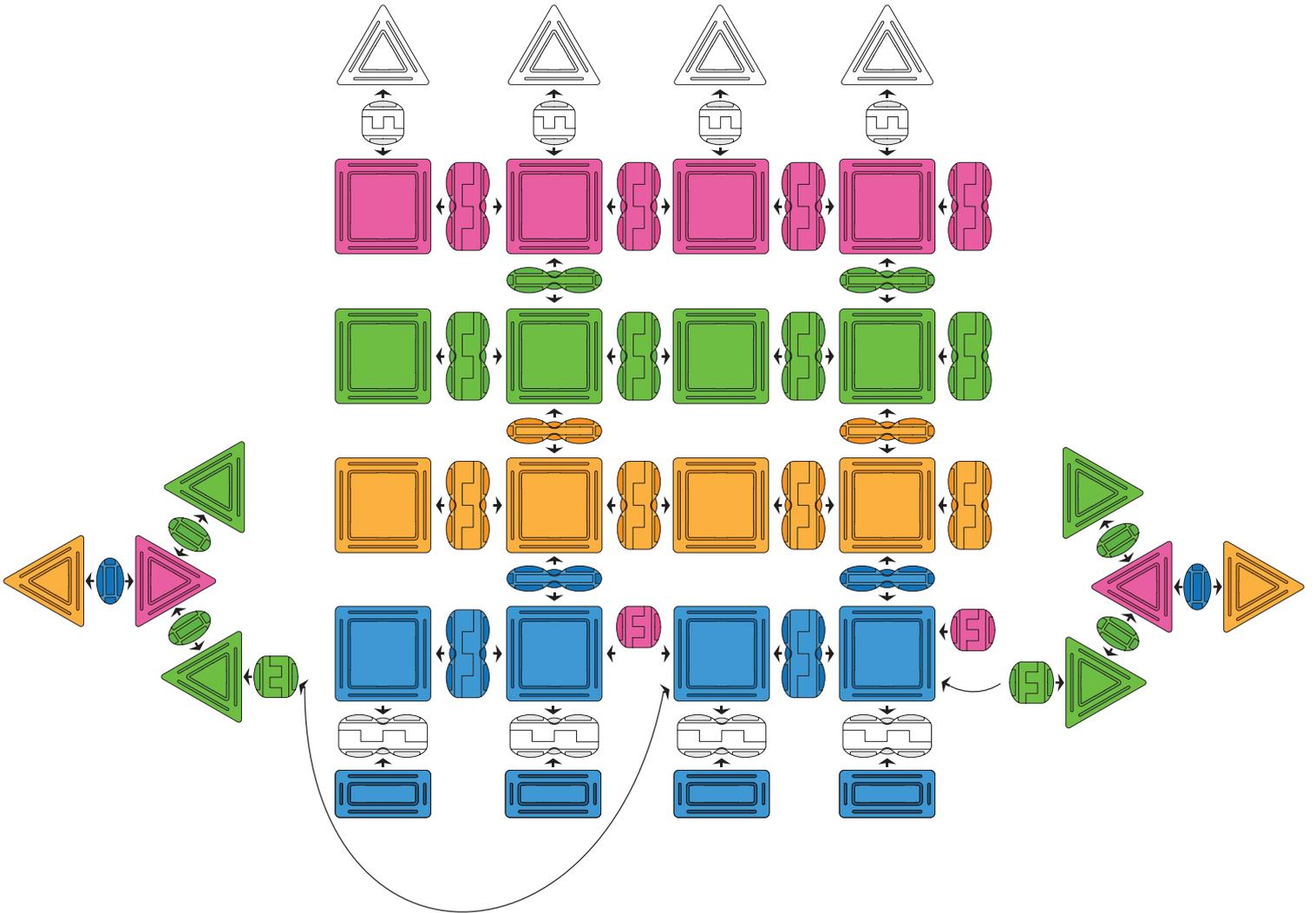
(8개)



(1개)

복습하기 (로켓트편)

60 pieces



필요한 트윙피 개수



(16개)



(4개)



(12개)



(18개)



(8개)




(6개)



(6개)

DA NA 
P L A Y

TWIPEA
Infinite Combination



MODUDA



Art-ex



이 세상 모든 어린이들의 꿈과 함께 하겠습니다.



다나플레이

경기 용인시 기흥구 중부대로 859-2 (상하동 64-1) 지하 1층

Tel : 031 274 8859 / Fax : 070 4282 0855

www.danaplay.co.kr

프로그램 기획·구성 : 송해영(총괄), 권민경, 강주연

일러스트 : 쥬세빠 (giuseppe.vi@gmail.com) 디자인 편집 : 정승용 사진촬영 : 정승용

본 교재의 내용 및 구성은 저작권법에 의해 국내 및 국외에서 보호를 받고 있는 저작물이므로 동의없이 무단전재와 무단 복제를 금합니다.